

鸭杀无法注册是因为网络问题，由于鹅鸭杀目前只有海外服务器的缘故，使用国内网络进入游戏的时候为脱机模式，在这个模式无法进行联机游戏，同时注册的时候也会出现转圈导致注册失败，如果出现这类情况，可以按照以下方法进行解决。



鹅鸭杀无法注册

鸭杀无法注册的情况通过发生在使用国内网络直连的时候，想要正常游玩、注册、联机游戏，都是需要加速器才能正常连接的，推荐UU加速器，具体方法请看下文。

注册教程：

第一步：

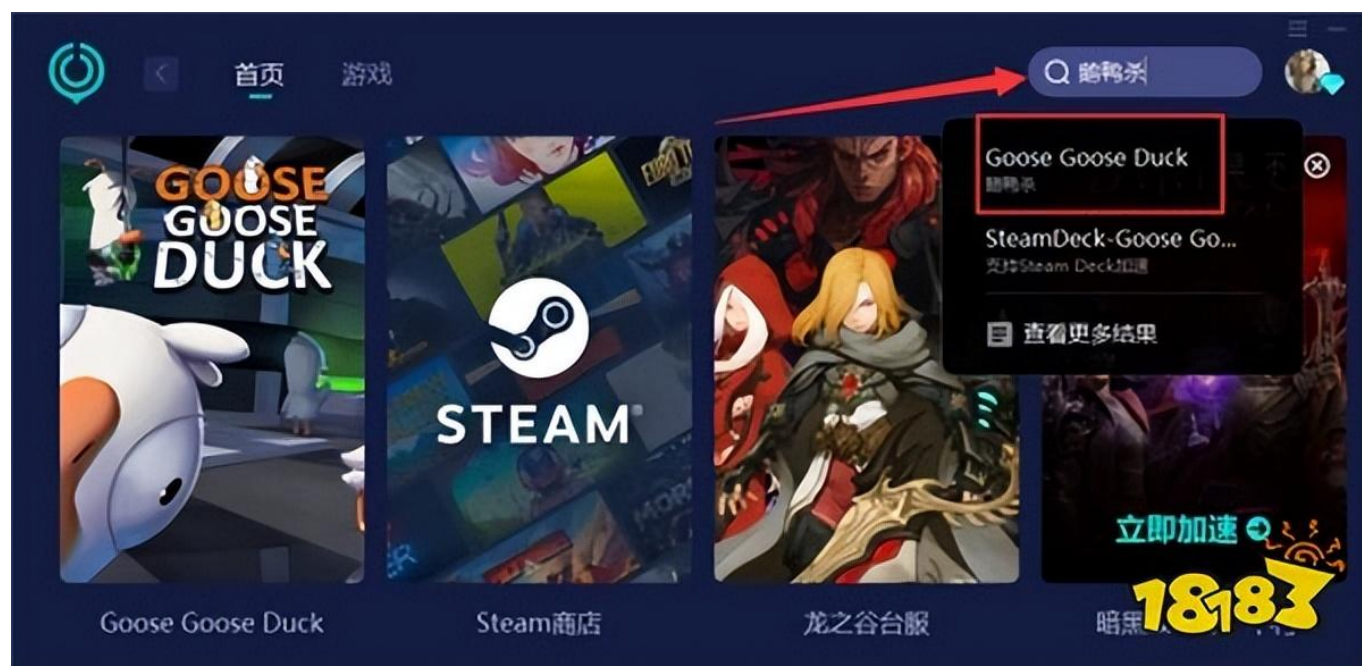
安装UU加速器，这款加速器最为推荐，不仅能解决游戏注册问题，后续的游玩也是需要使用加速器才能游玩，UU相对稳定，能有效解决掉线、卡顿、延迟高的问题。大家可以自行百度前往官网下载，玩家可以根据玩的客户端选择PC或者M端版本。



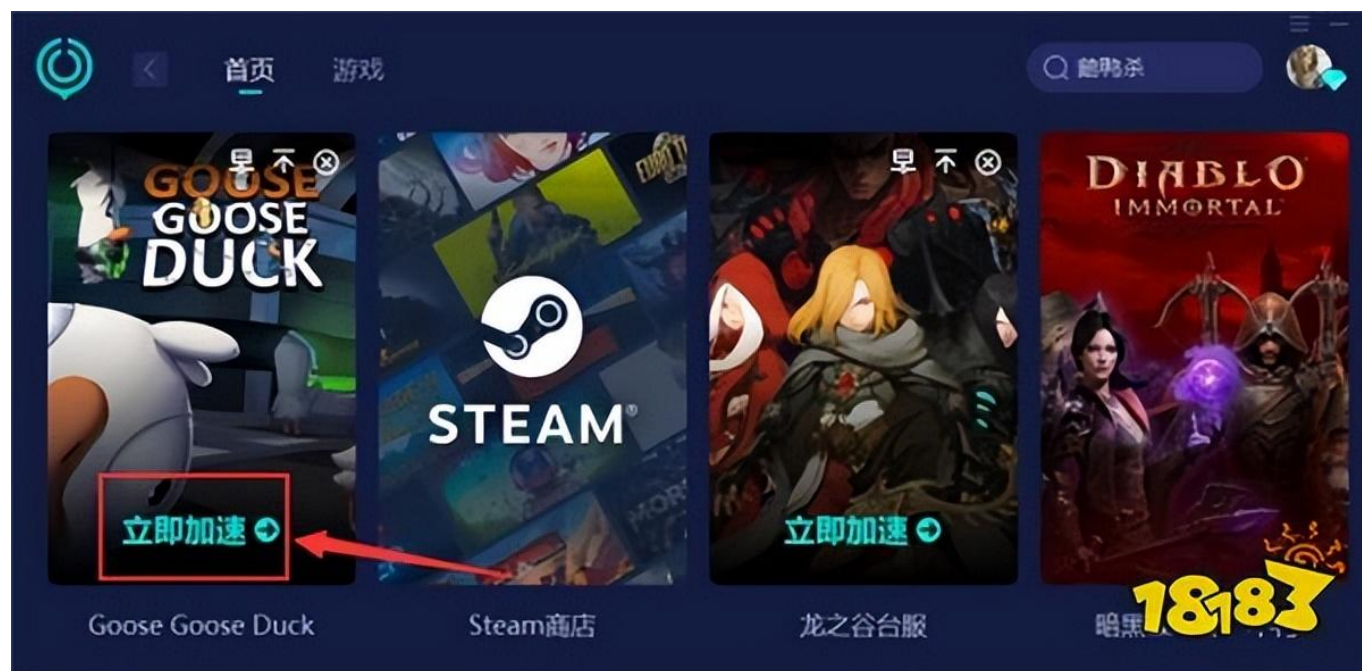
第二步：点开【我的卡包】→【试用兑换卷】，输入口令码：duckyyds 领取1天会员，注册全程都需要开启加速。



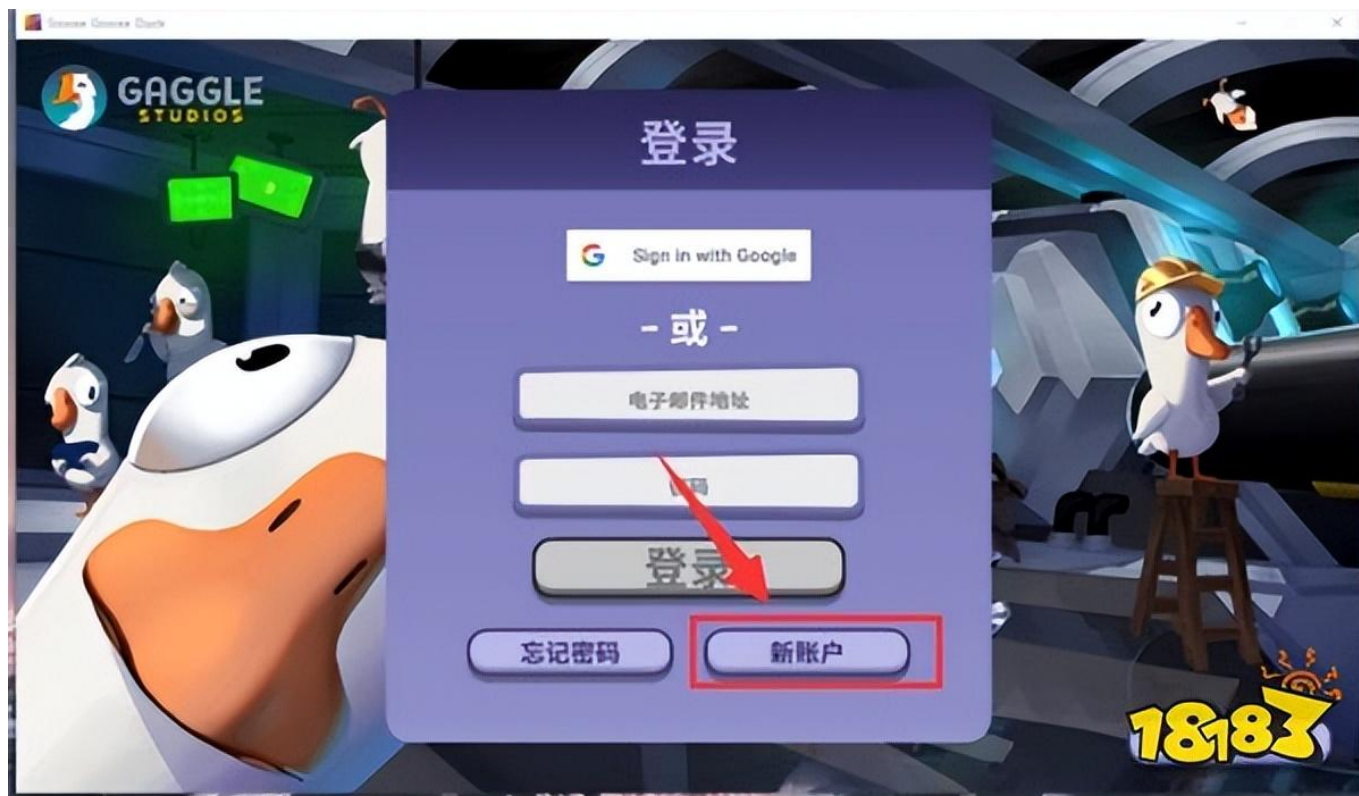
第三步：在加速器右上角输入“鹅鸭杀”找到游戏并点击。



第四步：点击游戏界面上的立即加速，要注意加速前需要先退出游戏再加速，否则可能出现网络波动，导致连接失败。



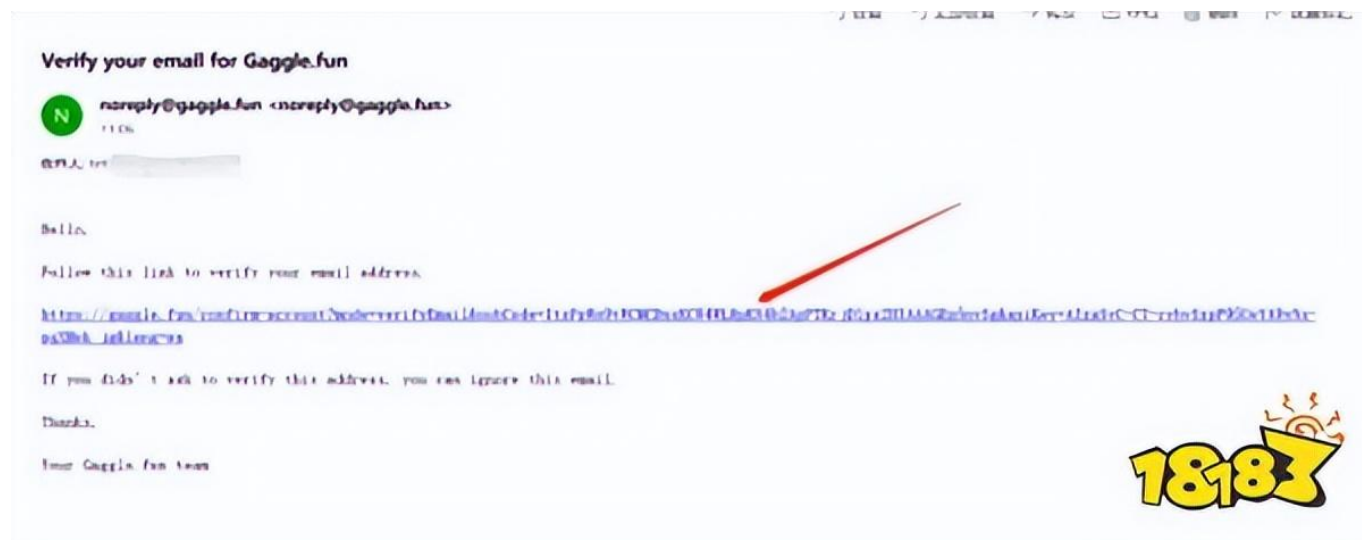
第五步：启动游戏后进入注册页面并点击新账户进入注册页面



第六步：成功打开游戏后输入邮箱进行账号注册，可以直接使用QQ邮箱进行注册，输入相关信息后点击创建。如果是手机端玩家注册，千万不要选择IOS账号登陆，IOS账号不能在三端进行登陆，这点需要注意。



第七步：打开注册所使用的邮箱，点击链接验证即可完成注册。需要注意的是由于服务器问题，邮件需等待较长时间，大家需要耐心等待，另外找不到邮件可以看看是否在垃圾箱。



完成注册后就能正常游戏了，另外如果是萌新可以在下方游戏百宝箱中，找到游戏攻略及其他客户端游玩教程，其中不仅有新手攻略，并且针对所有角色都做了对应的玩法攻略，非常详细，建议萌新可以通过这个攻略快速上手游戏。



以上就是鹅鸭杀无法注册的解决方法了，希望对大家有所帮助。