



“给你们最新最快支付宝更新资讯~”

这篇文章虽然来的有点迟，但是我想还是有很多小伙伴还是不知道这次的最新版的支付宝有了很大的变化，也变得更加的简约，这次你肯定会爱上的。

简约和无广告总是会让大家感觉舒适，这次的新版本肯定会让大家眼前一亮，也就是欢喜的一个新版本。

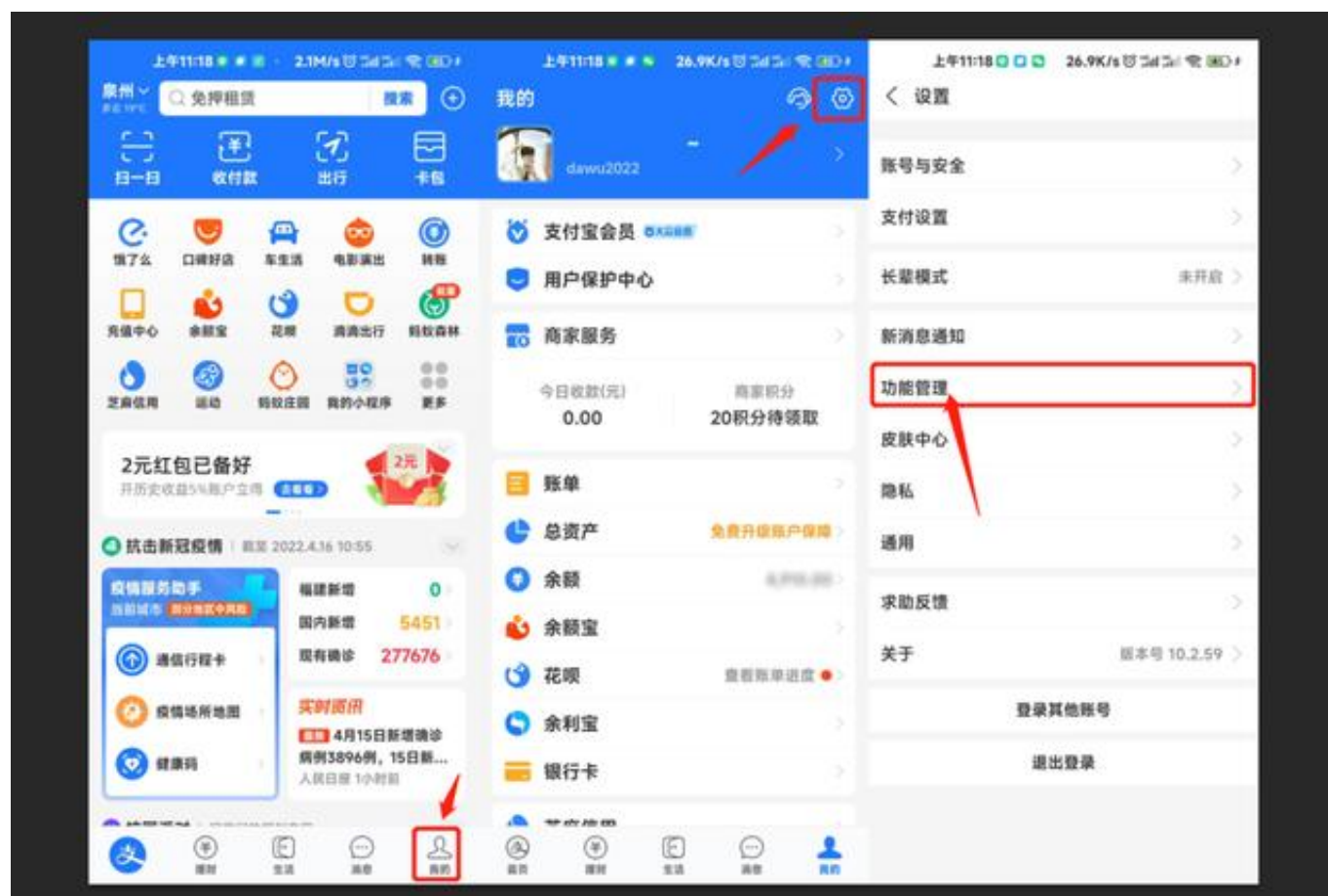
## 支付宝首页广告支持关闭

我想作为你的财富的载体来说，每天几乎都会使用的APP来说，大家更希望的就是能够一打开就看到简约的首页，还记得新增的生活频道的入口嘛？

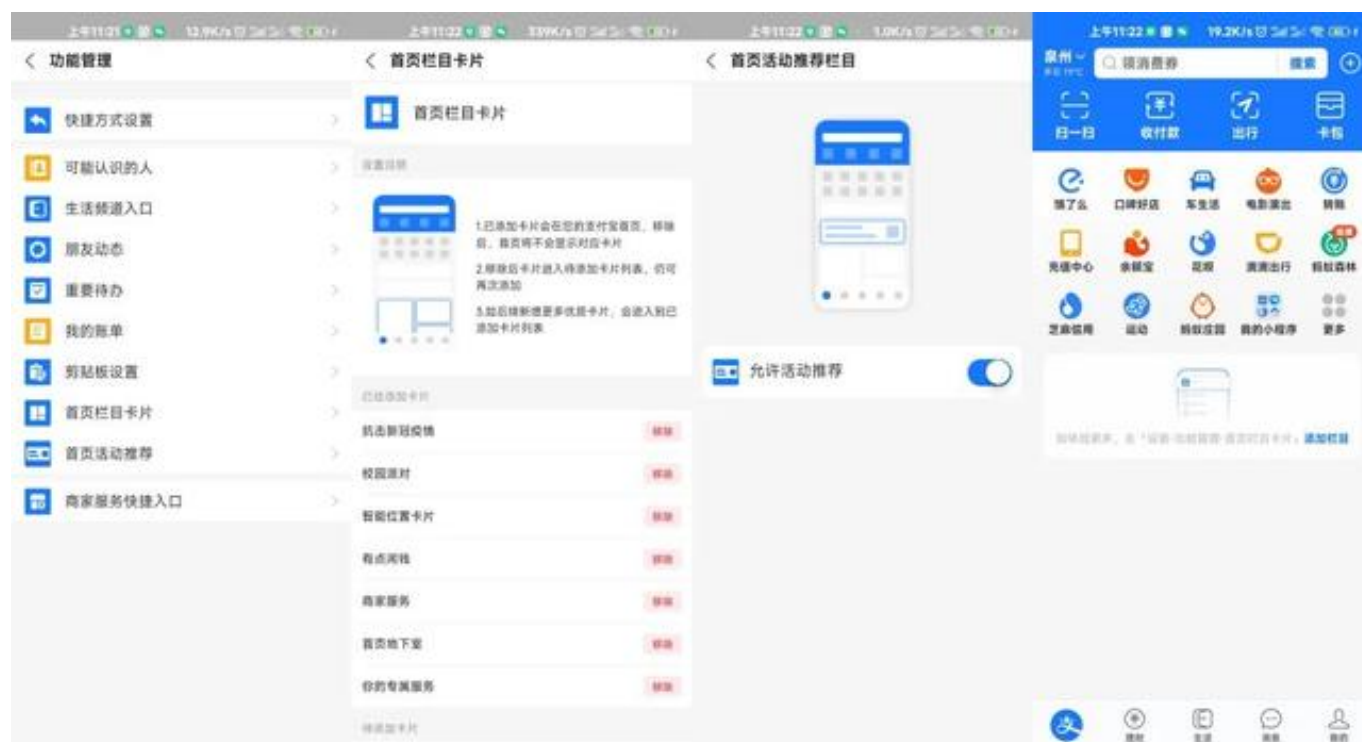
这次入口对于部分小伙伴来说就是优点多余，所以反馈的声音就特别的大，这次的新版本由您来决定导航栏和首页栏。

### 1、首页栏关闭入口

打开APP → 我的 → 右上角设置 → 功能管理，找到并打开即可看到你想要的几个入口。



首先我们先来关闭首页的一个不必要显示的栏目，点击进来找到首页栏目卡片、首页活动推荐，将其的开关进行关闭即可。



关闭之后将为你呈现出来一个干净的首页面，当然如你后续有需要，重新添加回来即可。

## 2、生活栏关闭入口

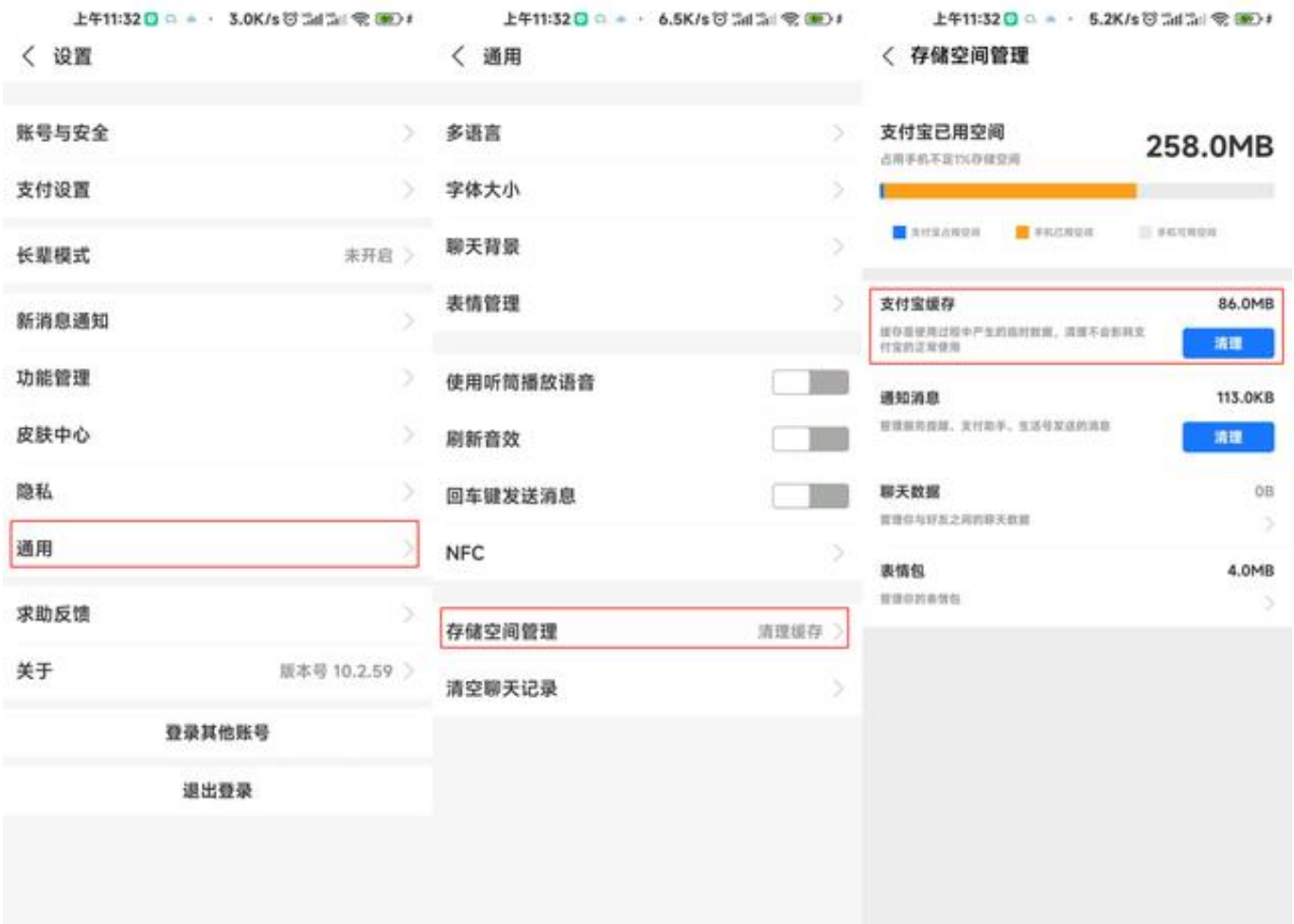
依旧是在功能管理中找到生活栏频道的入口，将其关闭就能看到你的导航栏中更加的舒适了。



我想作为一个喜欢简简单单的你来说，这简直就是不可多得一个实用功能，还记得之前是需要通过更换地区才能将其首页的广告进行关闭，这次不需要了，可根据你的需要进行选择和关闭，简直是方便多了。

## 相关问题

如果有部分小伙伴更新了最新版本中，在设置中没有发现首页活动推荐等入口的话，请大家在设置 → 通用 → 存储空间管理 → 将其缓存清理 重新打开APP即可。



以上就是今天给大家分享的相关部分的玩机技巧，如果你还不知道的话，请大家马上前往更新关闭，还你一个干净、清爽的首页。

当然你如果有发现哪些新的内容，赶紧在下方留言告诉我！

好看记得「转发/收藏/点赞/在看」一键三连支持一下哟！